

기초 문해능력 자가진단 시스템 시범운영 안내

최근 문해능력에 대한 사회적 관심이 증가하면서, 개인의 문해력 진단을 통한 문해 수준을 확인하고자 하는 요구가 확대되고 있습니다. 국가평생교육진흥원 국가문해교육 센터는 2014년부터 시행하고 있는 '성인문해능력조사(국가승인통계 제420001호, 표본 조사)' 운영 노하우를 바탕으로 개인의 문해능력 수준을 측정할 수 있는 '성인 기초 문해능력 진단'을 위한 시스템 구축하고 정책 서비스를 마련하였습니다. 본격적인 서비스 이전에 다음과 같이 시범운영을 실시하오니 많은 참여 부탁드립니다.

- (자가진단 내 '기초문해능력') 일상생활에서 다양한 형식의 텍스트를 이해하고 활용할 수 있는 능력
- (자가진단 영역) 문해영역은 산문문해, 문서문해, 수리문해로 구성, 생활영역은 가정생활, 여가생활, 미디어생활, 공공생활, 경제생활으로 구분하여 진단 실시

문해영역	의 미	형 식
산문문해	논설, 기사, 시, 소설 등 텍스트로 된 정보의 이해와 활용에 필요한 지식과 기술	정보전달문, 문학 등
문서문해	일상생활의 다양한 문서 정보를 이해하고 활용할 수 있는 능력	표, 그래프, 지도 등
수리문해	인쇄 자료에 포함된 숫자를 계산하거나 계산 공식을 적용하는 필요한 지식과 기술	수와 연산, 규칙성과 함수, 도형 등

- (자가진단결과) 성인문해능력조사 수준 진단에 기반하여 5개의 수준으로 진단

구분	수준 정의
수준1	기본적인 읽기, 쓰기, 셈하기가 불가능한 수준(초등 1~2학년 학습 필요 수준)
수준2	기본적인 읽고, 쓰고, 셈하기가 가능하지만 일상생활에 활용은 미흡한 수준 (초등 3~6학년 학습 필요 수준)
수준3	단순한 일상생활에 활용은 가능하지만, 공공 및 경제생활 등 복잡한 일상생활에 활용은 미흡한 수준 (중학 1~3학년 학습 필요 수준)
수준4	복잡한 일상생활 문제 해결에 필요한 충분한 문해능력을 갖추고 있지만 고도의 정보를 처리하는 데는 부족한 수준 (중학 학력 이상 수준)
수준4+	수준4 이상의 문해력을 갖추고 있어서 고도의 정보 처리를 할 수 있는 수준

- (자가진단 결과 활용)
 - 평생교육법 제40조에 의거한 학력인정 문해교육 프로그램 입학 학습자의 수준 진단, 문해교육 전-후 교육 효과 확인
 - 개인의 기초 문해능력 측정 및 수준 진단에 활용

기초 문해능력 자가진단 시스템 이용 방법

〈이용 전 확인사항〉

1. 기초 문해능력 자가진단 시스템은 PC환경에 최적화 되어 있습니다.
자가진단을 점검 하실 때에는 **반드시 PC로 접속**하여 확인해 주시기 바랍니다.
2. 자가진단 시스템은 스스로의 문해 수준을 진단할 수 있는 시스템입니다. 따라서 문항마다 난이도가 다르게 설정되어 있으며, 유추를 통해 문항을 풀어야할 수도 있습니다. 제시된 답안에 일부가 생략되어 있는 것은 오류사항이 아닙니다.
3. 전체 자가진단 시간은 최소 5분에서 최대 25분정도 소요됩니다.

〈자가진단 시스템 이용 방법〉

1. 국가문해교육센터 홈페이지에 접속합니다.

<https://www.le.or.kr>



주요메뉴



2. 전면 상단의 기초 문해진단 진단을 클릭합니다.

국가문해교육센터
National Center for Adult Literacy Education

검색어를 입력하세요. 🔍 + 글자크기 -

소개마당 알림마당 학습마당 자료마당 소통마당 기관안내

전국 성인문해교육 시화전 전시관바로가기

[모두를 위한 보람된 생활활학형 수업시간]
모범생 바로보기

03 | 03

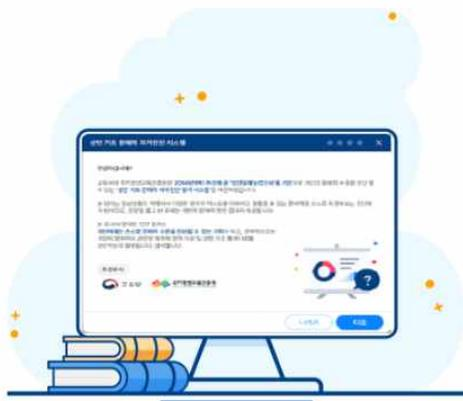
주요메뉴

e-학습터 모범생 **기초 문해능력 진단** 성인문해 능력조사 문해교육교원 연수기관 문해교육기관

3. 기초문해능력 조사 진단 참여하기 버튼 클릭

기초 문해력 자가 진단

소통마당 > 기초 문해력 자가 진단



교육부와 국가평생교육진흥원 국가문해교육센터는 2014년부터 시행하고 있는 '성인문해능력조사(국가승인통계, 표본조사)' 기반으로 개인의 문해능력 수준을 측정할 수 있는 '성인 기초 문해능력 진단'을 위한 시스템을 구축하였습니다.

개인의 기초 문해능력 수준을 진단하고, 부족한 문해영역을 탐색하고자 한다면

'성인 기초 문해능력 자가진단'에 참여해 보세요.

[기초 문해력 자가진단 자세히 알아보기](#)

문해교육에 참여하고자 하는 학습자에게는 수준에 맞는 '성인문해교육과정'을 추천해 드립니다.

- 1. '성인 기초문해능력 진단' 서비스는 PC환경에 최적화되어 있습니다. 모바일 서비스 이용시, 글자 및 이미지 깨짐 오류가 발생할 수 있어서 PC를 활용한 진단 참여를 권장드립니다.
- 2. 수리문해 문제가 포함되어 있으므로 계산기를 사용하시는 것을 권장드립니다.

[기초문해능력 조사 진단 참여하기](#)

4. 안내문 확인 후 다음 버튼 클릭

성인 기초 문해력 자가진단 시스템●●●● X

안녕하십니까?

교육부와 국가평생교육진흥원은 2014년부터 추진해 온 '성인문해능력조사'를 기반으로 개인의 문해력 수준을 진단 할 수 있는 '성인 기초 문해력 자가진단 평가 시스템'을 마련하였습니다.

본 평가는 일상생활의 맥락에서 다양한 형식의 텍스트를 이해하고 활용할 수 있는 문해력을 스스로 측정해보는 진단평가 방식으로, 문항을 풀고 난 후에는 개인의 문해력 진단 결과가 제공됩니다.

본 조사에 참여한 진단 결과는 개인에게는 스스로 문해력 수준을 진단할 수 있는 기회가 되고, 정책적으로는 국민의 문해력과 관련한 체계적 정책 지원 및 관련 기초 통계자료를 생산하는데 활용됩니다. 감사합니다.

주관부서





나가기다음

5. 개인정보 수집 동의 체크 후 다음 버튼 클릭

성인 기초 문해력 자가진단 시스템●●●● X

성인기초문해력 자가진단 평가를 위한 개인정보의 수집·이용에 관한 동의서

국가평생교육진흥원은 평생교육법 제40조의2에 의거 문해교육종합정보시스템 운영을 통해 성인 기초 문해력 자가진단 평가 서비스를 제공하고 있습니다. 이와 관련하여 아래와 같이 개인정보를 수집·이용하오니 내용을 자세히 읽어주시기 바랍니다.

□ 개인정보 수집 이용 내역

항목	목적	보유기간
이름, 성별, 생년월일, 기초자치단체 행정 구역, 학력, 월평균가구소득, 모국어	- 개인의 문해력 진단 운영 및 결과 제공 - 문해교육 정책 연구	2년

※ 위의 개인정보 수집·이용에 대한 동의를 거부할 권리가 있습니다. 그러나 동의를 거부할 경우 원활한 [기초 문해력 진단 서비스]에 제한을 받을 수 있습니다.

위와 같이 개인정보를 수집·이용하는데 동의하십니까?

동의함 동의하지않음

나가기다음

6. 기초조사항목 입력 후 진단 시작 클릭
(개인배경 문항은 정확하게 입력하여 주시기 바랍니다)

성인 기초 문해력 자가진단 시스템

개인배경 문항

이름	이름 기재	
성별	<input type="radio"/> 남 <input type="radio"/> 여	
생년월일	YYYY-MM-DD	
지역	선택	선택
학력	<input type="radio"/> 무학 <input type="radio"/> 초졸 <input type="radio"/> 중졸 <input type="radio"/> 고졸 <input type="radio"/> 대졸 <input type="radio"/> 대학원졸	
월평균가구소득	<input type="radio"/> 100만원 미만 <input type="radio"/> 100~300만원 미만 <input type="radio"/> 300~400만원 미만 <input type="radio"/> 400~500만원 미만 <input type="radio"/> 500~600만원 미만 <input type="radio"/> 600~700만원 미만 <input type="radio"/> 700만원 이상	
모국어	<input type="radio"/> 한국어 <input type="radio"/> 외국어 (<input type="text"/>) 외국어 직접 입력	

7. 진단 시작

성인 기초 문해력 자가진단 시스템

다음을 보고 물음에 답해주세요.
 음성확인 버튼을 눌러 내용을 확인해주세요.

Q. 제시된 현수막 중 OO에 해당하는 글자를 선택해주세요.

※ 필요하신 경우 화면을 확대하여 볼 수 있습니다.

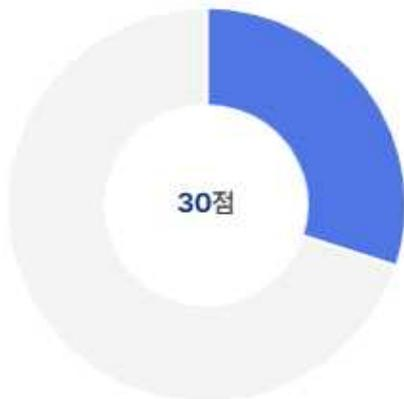
8. 자가진단 결과 내용 확인

○ 성인 기초 문해능력 자가진단 결과

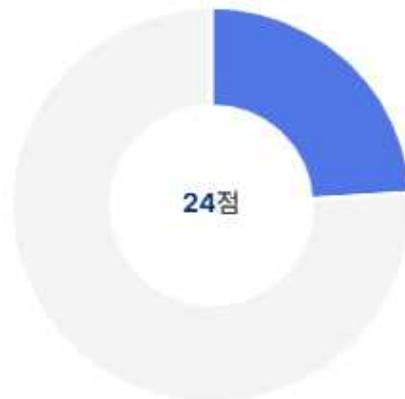
'국가문해교육센터'님의 기초 문해능력 진단결과는 '수준2' 입니다.

수준1 이상의 문해능력을 갖추고 있어서 읽고, 쓰고, 셈하기가 가능하지만, 일상생활 활용에 미흡한 수준

최종 진단 유형	정답 수 / 전체 문항 수	점수
B	6 / 20	30점



나의 점수



수준2 성인 평균점수

국가문해교육센터님은 수준2 문해력을 갖춘 성인들 중에서 상위 31%에 해당합니다.

진단 소요 시간	42분 6초	(수준2) 평균	8분 40초
----------	--------	----------	--------